

Une fois pour toutes © 2009 on Savvas Realize Program Overview

Introduction



In this overview, we will explore the *Une fois pour toutes: Une révision des structures essentielles de la langue française* program components, program organization, and digital courseware on Savvas Realize™.



Program Overview



Une fois pour toutes is an individualized grammar review program designed for use in upper-level French courses. It is the perfect companion course to the *Allons au-delà!* and *AP®* French: Preparing for the Language and Culture Examination* programs.

Une fois pour toutes grammar lessons help students review, practice, and reinforce essential French language structures.

You can also use *Une fois pour toutes* as a supplemental teaching text, self-guided student workbook, or grammar reference book.

It is especially useful in preparing students for the SAT Subject Tests or the AP* French Language or Literature examinations.



Program Components



Une fois pour toutes provides both a print text and an interactive eText on Savvas Realize for students and teachers.

A Student Answer Key is also available as well as a Testing Program that includes 24 *Interrogations* (two per lesson) and Answer Keys.

The digital course on Savvas Realize provides access to practice grammar activities where students can receive their scores immediately. Teachers have instant access to the scores to help inform their instructional strategy and ensure critical content is reviewed in a timely manner.

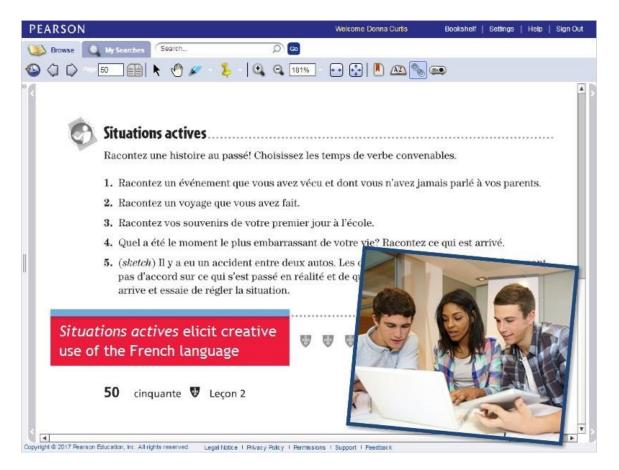
On Savvas Realize, students can submit voice recordings digitally using the Speak and Record feature. This feature allows students to record and rerecord until they are satisfied with their effort and ready to submit the recording to the teacher for review.

In addition, the digital course on Savvas Realize provides

- assignable practice exercises with auto-scoring and the Speak and Record feature;
- customizable content to meet your instructional needs



Program Organization



There are 12 lessons in *Une fois pour toutes*. These lessons are organized to support inductive learning by encouraging students to use their inference and evidence-gathering skills.

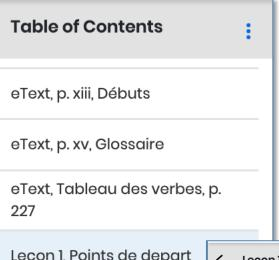
Each lesson contains examples (Modèles), and then explanation (Explication).

The examples are designed to guide student observation, discovery, and analysis. This ultimately leads to students formulating their own conclusions, generalizations, or rules of grammar.

Each lesson contains *Situations actives*, activities designed to elicit creative use of the French language, both spoken and written.

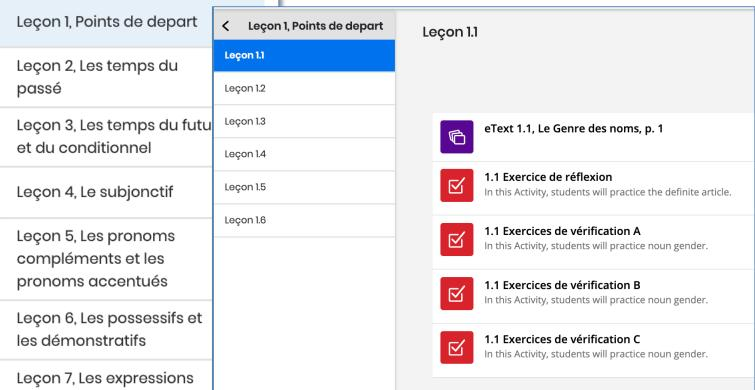


Lesson Components



interrogatives

You can access the program's 12 lessons (*Leçons*) from the Table of Contents. Within each lesson, you can assign various exercises and activities to your students. Let's explore the various lesson components.





Exercice de réflexion

Exercice de réflexion
Mettez l'article défini, indéfini ou partitif où il le faut.
1. Il veut acheter paquet chewing-gum.
2 vin français est d' qualité supérieure.
3 argent ne fait pas bonheur.
4 tennis est un sport agréable.
5 table est couverte livres.
6. Je voudrais glace comme dessert.
7. La plupart Français prennent pain au petit déjeuner.
8. De tous sports d'hiver je préfère ski.

The *Exercice de réflexion* section contains practice exercises. Students can begin to explore patterns and practice grammar points.



Explication

Explication

Tous les noms sauf les noms propres sont généralement précédés d'un article.

1. L'article défi ni désigne un nom de façon précise. Il peut avoir un sens général ou un sens particulier ("spécifique").

Sens général	Sens particulier
Le café est plus cher que le thé.	J'aime le café de ce bistrot.
Je n'aime pas <i>le</i> vin.	Le vin de cette région est bon.
J'aime <i>les</i> romans policiers.	Les livres de ce cours sont chers.
Les villes sont souvent animées.	Quelle est la plus grande ville de France?

Remarquez bien: Les emplois exceptionnels de l'article défini.

a. Les œufs coûtent deux euros la douzaine.	(Chaque douzaine coûte deux euros.)
 b. Le lundi soir nous regardons le match de football à la télévision. 	(Tous les lundis soirs nous regardons le match de football à la télévision.)
MAIS:	
Lundi soir nous allons regarder le match de football à la télévision.	(Lundi soir, la semaine prochaine, nous allons regarder le match de football à la télévision.)

The *Explication* section provides students with explanations for the given grammar points to support understanding and clarify misconceptions.



Exercices de vérification

Exercice de vérification	
1. (Mettre)	ces phrases à l'impératif.
2. (Répondre)	à autant de questions que possible.
3. (Faire)	_ de votre mieux.
4. (S'amuser)	bien ce soir. Vous trouverez ces gens sympas.
5. (S'asseoir)	avant de commencer. Tu ne peux pas lire debout.
6. Messieurs, (ne pas s'asseoir)	tout de suite.

The Exercices de vérification section provides additional opportunities for learning. These exercises are systematically arranged in progressive steps to provide extra support. Here, students can check their understanding of grammar points to determine if they need further review or assistance from the teacher.



Exercices de récapitulation

xercices de récapitulation	on		
A. Mettez l'article défini.			
1 thème	5 porte-documents	8spectacle	
2 football	6 carafe	9 personne	
3Pologne	7 paragraphe	10 massacre	
4 chêne			
3. Mettez l'article défini, l'artic	ele partitif ou de , selon le cas.		
 Quel est p Méridiona J'ai mal à 	cartes postales au burea rix d'une livre beurr aux sont plus bavards que comprendre cet exercice cadeau pour sa mère.	e?	Leçon 1
 Quel est p Méridiona J'ai mal à Il n'a pas acheté Avez-vous 	orix d'une livre beurr nux sont plus bavards que comprendre cet exercice. cadeau pour sa mère. monnaie?	e?	Leçon 1
 Quel est p Méridiona J'ai mal à Il n'a pas acheté 	orix d'une livre beurr nux sont plus bavards que comprendre cet exercice. cadeau pour sa mère. monnaie?	e?	Leçon 1
2. Quel est p 3 Méridiona 4. J'ai mal à 5. Il n'a pas acheté 6. Avez-vous 7. J'aurais dû lui apporter	orix d'une livre beurr nux sont plus bavards que comprendre cet exercice. cadeau pour sa mère. monnaie?	e? Normands.	Leçon 1

Exercices de récapitulation provide opportunities for students to test their understanding of the lesson. These exercises are cumulative and include all points covered in the lesson as well as some points from previous lessons.



Situations actives



Situations actives

Les articles

Après avoir revu l'emploi des articles, choisissez parmi ces situations pour utiliser un maximum des structures de la leçon.

- 1. (*sketch*) Préparez un dialogue entre un(e) client(e) et le serveur (la serveuse) d'un restaurant. Le client (la cliente) commande le repas et le serveur (la serveuse) propose certains plats. Une fois le dîner servi, le client (la cliente) se plaint.
- **2.** (*sketch*) A l'imitation d'un chef de cuisine à la télévision, donnez la recette d'un plat gastronomique et décrivez sa préparation.
- 3. (sketch) Vous rentrez aux États-Unis après un séjour en France. Vous emportez beaucoup de choses, des cadeaux pour tout le monde. Créez un dialogue entre vous et le douanier (la douanière) au sujet de ce que vous avez à déclarer.

Les verbes

Selon les suggestions du professeur, choisissez un ou deux des sujets suivants pour mettre à l'œuvre autant d'exemples du présent et de l'impératif que possible.

1. (sketch) Vous revenez chez vous pour les vacances de Noël. Vos parents vous demandent de faire les courses, la lessive, le ménage, etc. Vous leur expliquez que maintenant vous êtes trop occupé(e) et que vous avez d'autres projets. Créez ce dialogue en utilisant autant d'impératifs que possible.

Situations actives provide students with opportunities to use new structures in extended, authentic discourse. The activities include essay response and Speak and Record options, which are teacher-graded.



Closing



In this overview, we reviewed the *Une fois pour toutes: Une révision des structures essentielles de la langue française* program components, program organization, and digital courseware on Savvas Realize™.

For additional support, visit MySavvasTraining.com.